

Balanza comercial de la automoción

Último dato: marzo de 2023

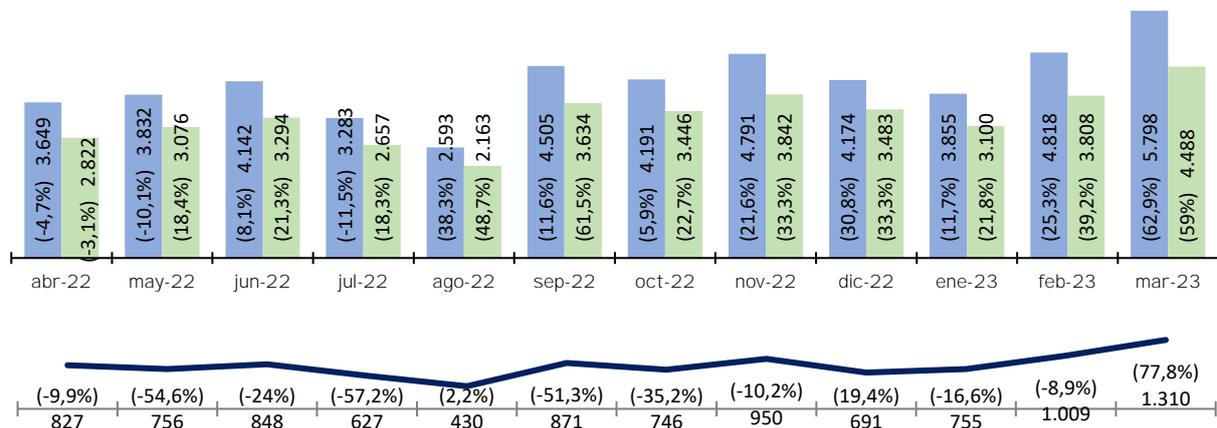


1

El sector de automoción (1) en el comercio exterior de España

Millones de euros y variación interanual

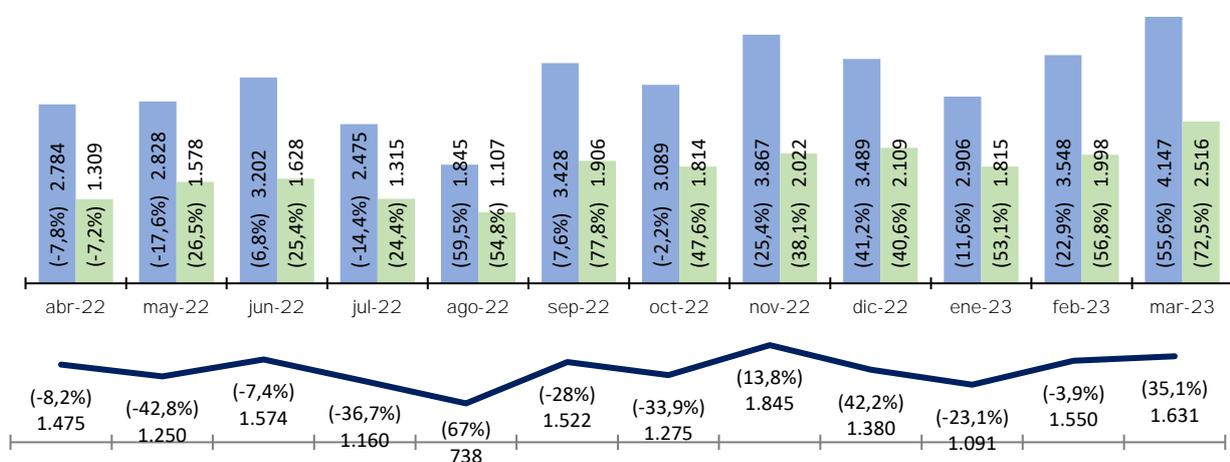
Acum. a marzo de 2023	Exp.	14.471 33,3%	Imp.	11.397 40,6%	Saldo	3.075 11,8%
-----------------------	------	-----------------	------	-----------------	-------	----------------



1.1 Exportación e importación de vehículos (1)

Millones de euros y variación interanual

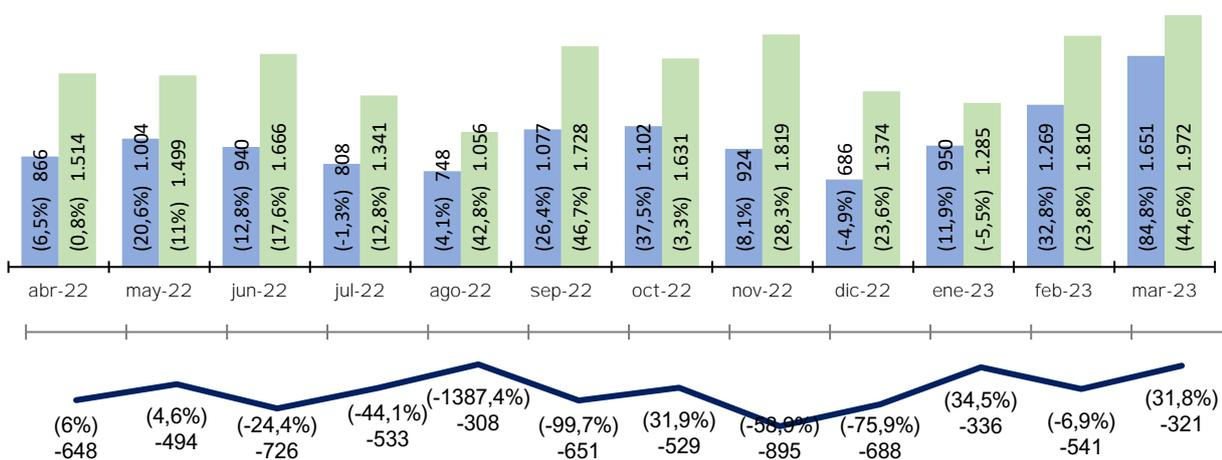
Acum. a marzo de 2023	Exp.	10.601 30,0%	Imp.	6.329 61,5%	Saldo	4.272 0,8%
-----------------------	------	-----------------	------	----------------	-------	---------------



1.2 El sector de componentes para automoción (1)

Millones de euros y variación interanual

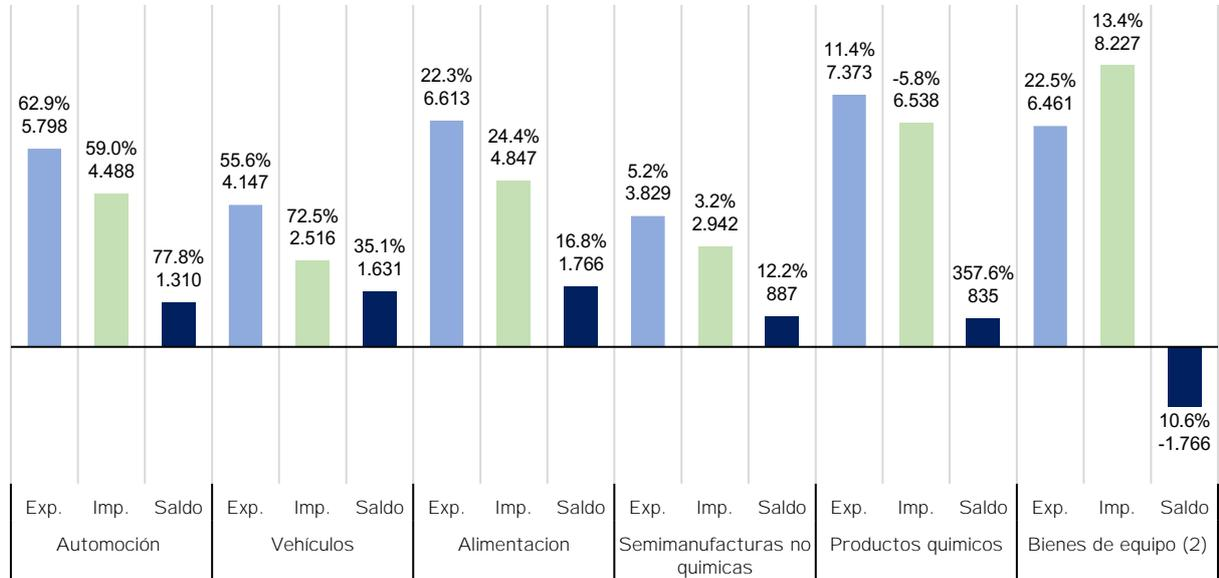
Acum. a marzo de 2023	Exp.	3.870 43,5%	Imp.	5.068 21,1%	Saldo	-1.197 19,5%
-----------------------	------	----------------	------	----------------	-------	-----------------



Marzo de 2023

Total sectores

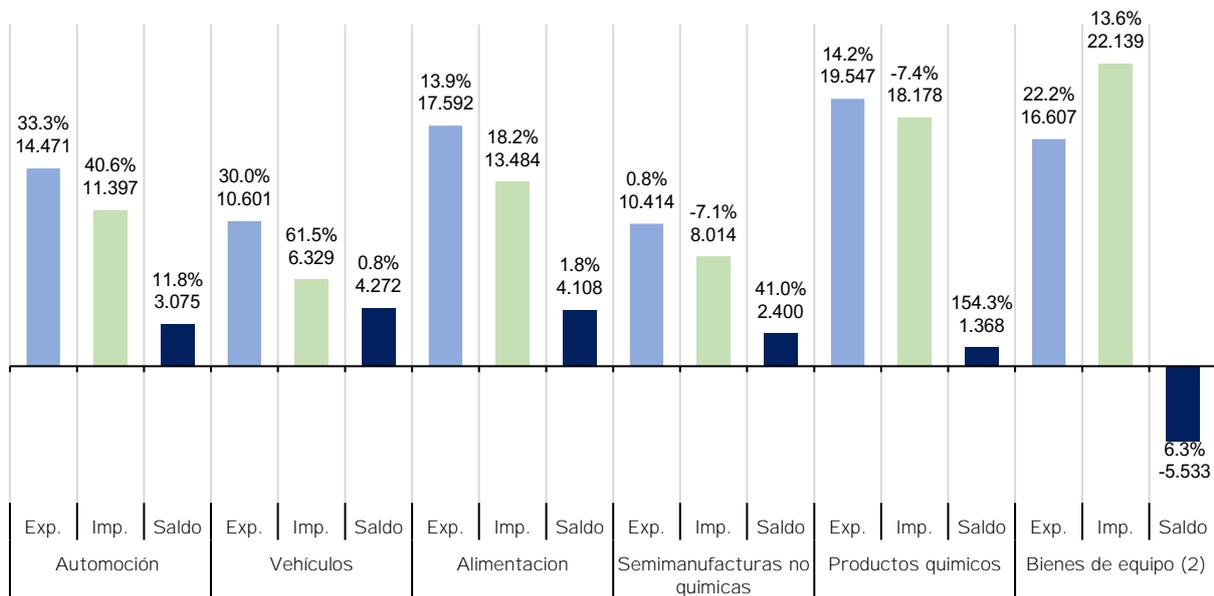
Marzo de 2023	Exp.	38.933	Imp.	39.090	Saldo	-158
		17,7%		3,6%		96,6%



Acumulado a marzo de 2023

Total sectores

Acum. a marzo de 2023	Exp.	102.684	Imp.	109.262	Saldo	-6.578
		14,6%		4,0%		57,3%



TOP 10 DESTINOS de la exportación de vehículos

País	Acum. 2022	Acum. 2023	Variación	Cuota
Alemania	1.748	2.139	22,4%	20,2%
Francia	1.355	1.730	27,7%	16,3%
Italia	845	1.225	44,9%	11,6%
Reino Unido	1.140	1.085	-4,8%	10,2%
Belgica	478	611	28,0%	5,8%
Turquia	309	573	85,3%	5,4%
Portugal	175	284	62,2%	2,7%
Polonia	153	208	35,9%	2,0%
Suiza	139	201	44,6%	1,9%
Israel	110	195	77,6%	1,8%

TOP 10 PAÍSES DE ORIGEN de la importación de vehículos

País	Acum. 2022	Acum. 2023	Variación	Cuota
Alemania	912	1.419	55,6%	22,4%
China	42	754	1711,9%	11,9%
Francia	405	516	27,4%	8,2%
Turquia	234	358	53,4%	5,7%
Republica Checa	325	356	9,4%	5,6%
Japon	200	333	66,1%	5,3%
Eslovaquia	219	303	38,3%	4,8%
Italia	220	296	35,0%	4,7%
Reino Unido	245	296	20,7%	4,7%
Corea, Republica De	209	284	36,3%	4,5%

Fuentes: Las estadísticas que figuran en este informe corresponden a datos de comercio declarado proporcionados por el Departamento de Aduanas e II.EE. de la Agencia Tributaria (Aduanas).

(1) Las estadísticas del Sector de Automoción se corresponden con las partidas arancelarias de Vehículos Nuevos (Partidas: 8701 - 8705) destinados tanto al transporte de personas como de mercancías, y de sus Componentes y Motores (Partidas: 8407, 8706-8708).

(2) En "Bienes de Equipo" se excluyen los vehículos comerciales e industriales para transporte de mercancías por considerarse propios del sector de automoción.